

Link to the product: https://stair-lighting.com/profile-led-nisa-ni-p-1927.html



# Profile LED NISA-NI

Price	16.13 Euro
Availability	Available
Shipping time	4 days
Number	1740
Manufacturer	KLUS

# Product description

Important Information

The purchase a piece in the store means the purchase 1 linear meter of the profile or cover

If you want to buy a profile that has a length of 2 meters you have to buy 2 pieces, 3 meters you have to buy 3 pieces, and the multitude of quantity when ordering.

The total length of the aluminum profile or the panel to the profile - is the total quantity of the piece number that was bought in the store.

The choice of the appropriate shipping method will take place at the end of the order process. The details of the shipping method and packaging of the aluminum profiles you will find here (click in the link)

### Aluminum profile

The product you have selected contains only - aluminum profile - does not include the accessories located in the Accessories tab.

Additional accessories like covers, end caps, electricity conductive end cap, mounting bracket, fasteners, mounting springs, proximity switch, micro switch, mounting system and others are available under "Accessories".

If you are interested in longer lengths than one meter, write to us we will quote the delivery cost to you. Transport companies expect additional charges for long shipments.

For each country is different maximum length of the profile that we can send. It does not depend on us only by courier. We also do service cutting aluminum profiles to the indicated size - write or call get comprehensive information.

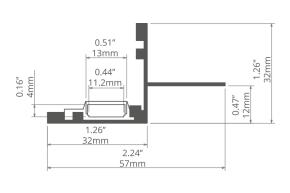


Profile do oświetlenia nisz / Profile Nischenbeleuchtung

# NISA-NI

REF. 18029







Oświetlanie nisz z efektem cienkiej krawędzi sufitu podwieszanego.

Możliwość kierowania światła na sufit lub ścianę.

### PRZEZNACZENIE PRODUKTU:

nastrojowe podświetlenie nisz architektonicznych znajdujących się w niewielkiej odległości od ściany i skierowanych w jej kierunku.

za pomocą wkrętów odpowiednio dobranych do rodzaju podłoża.

### DODATKOWE INFORMACJE:

- możliwość montażu w orientacji poziomej i pionowej, źródło światła w łatwo demontowalnej oprawie ONISA.



Nischenbeleuchtung mit dem Effekt des schmalen Randes der Hängedecke.

Wartungsleicht.

### ANWENDUNG

stimmungsvolle Hintergrundbeleuchtung von Nischen, die sich in einer beliebigen Entfernung von der Wand befinden. Das Licht wird zur Decke gerichtet

# MONTAGE

mit Schrauben angepasst an den Untergrund

### ZUSÄTZLICHE INFORMATIONEN

- horizontal oder vertikal montierbar Lichtquelle in der leicht demontierbaren Leuchte ONISA

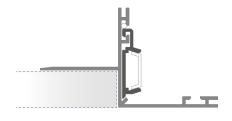
### profil / Profil

długość / Länge	szerokość LED / LED-Breite	wykończenie powierzchni / Oberfläche	numer artykułu / Artikelnummer
1 m		Nieanodowany	18029NA_1
2 m	11 mm	(surowe aluminium) /	18029NA_2
3 m		(Aluminum Natur)	18029NA_3

#### akcesoria / Zubehör osłony mleczne /

opale Abdecku				
KA	17035			
KA-COM	17121			
HS	1369			
KA-PRO	17064			
LIGER	17037			
osłony przezroczyste / transparente Abdeckungen				
KA	17036			
KA-COM	17122			
HS	1370			
KA-PRO	17065			

łączniki / Verbindungstücke	
ZM-NA-180	42724
ZM-NA-90	42723
ZM-NA-120	42729
ZM-NA-135	42725
ZM-NA-PION-90	42726
ZM-NA-PION-135	42727
zaślepki szare / graue Endkappen	
ONISA	24100



inne akcesoria / sonstiges Zubehör DŁAWNICA 8.8X1.2 / KABELVERSCHRAU- 00802 BUNG 8.8X1.2

190

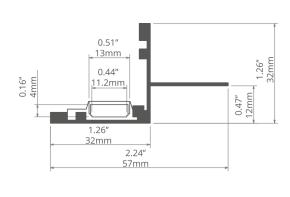


# Extrusions for niche lighting / Perfiles para iluminar nichos

# NISA-NI

REF. 18029







Illumination of niches with the effect of a thin edge of a suspended ceiling.

Easy service.

Can direct light to the ceiling or wall.

ambient lighting of architectural niches located a short distance from the wall and directed towards it.

# ASSEMBLY

- using screws appropriately selected for the mounting surface.

## ADDITIONAL INFORMATION

- can be mounted horizontally or vertically.
- the light source is placed in the easily disassembled ONISA lighting fixture.



Iluminación de nichos con el efecto de un borde delgado de un techo suspendido.

Servicio fácil.

Puede dirigir la luz hacia el techo o la pared.

### APLICACIÓN

iluminación ambiental de nichos arquitectónicos ubicados a poca distancia de la pared y dirigidos hacia ella.

# MONTAJE

usando tornillos apropiadamente seleccionados para la superficie de montaje.

# INFORMACIÓN ADICIONAL

- se puede montar horizontal o verticalmente. la fuente de luz se coloca en la luminaria ONISA fácilmente desmontable.

# extrusion / perfil

length / longitud	space for LED strip / espacio para tira de LED	surface finish / terminado de superficie	reference number / número de artículo
39.4" / 1 m			18029NA_1
78.7" / 2 m	0.43" / 11 mm	Non anodized (raw) / Aluminio crudo (no anodizado)	18029NA_2
118" / 3 m		,	18029NA_3

frosted covers difusores escar		connectors / conectores		clear covers / difusores trans	parentes	other accessories otros accesorios	/
KA	17035	ZM-NA-180	42724	KA	17036	8.8x1.2 GLAND /	00802
KA-COM	17121	ZM-NA-90	42723	KA-COM	17122	GLÁNDULA	
HS	1369	ZM-NA-120	42729	HS	1370	grey end caps / tapas finales gris	
KA-PRO	17064	ZM-NA-135	42725	KA-PRO	17065	ONISA	24100
LIGER	17037	ZM-NA-PION-90	42726				
		ZM-NA-PION-135	42727				



The extrusion is mounted on the edge of the recess. Once sealed, it forms a thin aesthetic edge. Vertical and horizontal mounting of the lighting fixture are possible.

NISA-NI is a set of two profiles designed for recess illumination purposes. It consists of TENI mounting strip and ONISA extrusion recessed in it. The complete set enables the parallel or perpendicular direction of light to the wall (ONISA extrusion can be parallely or perpendicularly recessed in the strip). TENI strip is step-shaped, which makes possible drywall edge mounting. The lower edge of TENI strip is an extension of the recess, and once sealed, forms a thin aesthetic edge.

ONISA extrusion holds a single 10.8 mm max. wide LED. TENI strip is equipped with a vertical wall granting an additional option of the vertical mounting of ONISA.

## **Mounting:**

TENI mounting strip is fixed to drywall using mounting screws.

NOTE! Prior to mounting, the strip must be pre-drilled to avoid unwanted deflection. The manual provides all details of mounting methods and direction of screw mounting. Once mounted, seal the lower edge of the strip. Rigid mounting of ONISA extrusion can be performed with a silicone cord (included in the set).





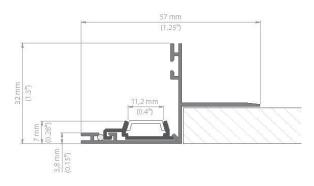
# NISA-NI KPL.

REF. 18029NA

EFEKT CIENKIEJ KRAWĘDZI SUFITU PODWIESZANEGO

KOMPLET UMOŽLIWIA SKIEROWANIE STRUMIENIA ŚWIATŁA RÓWNOLEGLE BĄDŹ PROSTOPADLE DO ŚCIANY (PROFIL ONISA MOŻE BYĆ OSADZONY W LISTWIE PIONOWO LUB POZIOMO) THIN-EDGED SUSPENDED CEILING EFFECT

THE COMPLETE SET ENABLES THE PARALLEL OR PERPENDICULAR DIRECTION OF LIGHT TO THE WALL (ONISA EXTRUSION CAN BE PARALLELY OR PERPENDICULARLY RECESSED IN THE STRIP)




# NISA-NI KPL. składa się z listwy montażowej TENI, profilu ONISA oraz sznura sylikonowego.

- długość: 1m, 2m (standard); 3m (dostępne po uzgodnieniuz działem handlowym firmy
- · wykończenie powierzchni: nieanodowany

# NISA-NI KPL. consists of TENI mounting strip, ONISA extrusion and silicone cord.

- length: 1m, 2m (standard); 3m (available by arrangement with the sales department)
- · surface finish: non anodized








# NISA-NI KPL.

- 1./ Listwa TENI ma kształt schodka, dzięki któremu jest mocowana do krawędzi płyty kartonowo-gipsowej. Przed montażem sama listwa musi zostać nawiercona aby uniknąć odkształceń. TENI strip is step-shaped, which makes drywall edge mounting possible. Prior to mounting, the strip must be
  - pre-drilled to avoid unwanted deflection.

2. / Profil ONISA można osadzać w listwie montażowej poziomo lub pionowo. Montaż nie wymaga użycia

specjalistycznych narzędzi. ONISA extrusion can be parallely or perpendicularly recessed in the mounting strip. Mounting doesn't require the use of specific tools.



3, / Sztywne zamocowanie profilu ONISA umożliwia sznur silikonowy (zawarty w komplecie). Dolna krawędź listwy TENI stanowi przedłużenie niszy i po zaszpachlowaniu tworzy cienką, estetyczna krawędź. Konstrukcja oprawy uwzględnia demontaż profilu świecącego, w celach serwisowych.

 $Rigid\ mounting\ of\ ONISA\ extrusion\ is\ performed\ with\ a\ \emph{silicone}\ cord\ (included\ in\ the\ set).\ The\ lower\ edge$  $of TENI \ strip \ is \ an extension of the \ recess, and once sealed, forms \ a \ thin \ aesthetic \ edge. The \ fixture's \ design \ takes$ 



### AKCESORIA / ACCESSORIES

- 4. / pasek LED, szerokość maks: 10,8 mm LED strip, width max. 10,8mm
- 5./ osłonki/covers

mleczna / frosted, REF. 1547 przezroczysta / transparent, REF. 1548

mleczna / frosted, REF. 17071 przezroczysta / transparent, REF. 17072

KA-COM: mleczna / frosted, REF. 17121

 ONISA zaślepka / end cap, REF. 24100 materiał - tworzywo sztuczne, kolor - jasnoszary. Uwaga: zaślepkę należy montować po zamocowaniu owaga. Zasiepse ralecy información cambocowanto osfonki. Zalecamy wklejanie zaslepki. material - plastic, color - light gray. Caution: End cap should be mounted after inserting the cover. We recommend gluing the end cap.











